



ISTITUTO D'ISTRUZIONE SUPERIORE  
"ANTONIO ZANELLI"

Sezione Tecnica Agraria

*(Produzioni e trasformazioni - Gestione ambiente e territorio- Viticoltura ed enologia)*

Sezione Tecnica Chimica, materiali e biotecnologie sanitarie

Sezione Professionale Servizi per l'agricoltura

Sezione Liceo Scientifico

*(Scienze applicate - Informatico ingegneristica - Quadriennale)*

Via F.lli Rosselli 41/1 - 42123 Reggio Emilia - Tel. 0522 280340 - Fax 0522 281515

E-mail: itazanelli@itazanelli.it - E-mail Pec: zanelli@pec.it

URL <http://www.zanelli.edu.it> - Codice fiscale 80012570356



**Circolare n° 266**  
del 25/05/2020

**AI DOCENTI**

**OGGETTO: Piani di Apprendimento Individualizzato (P.A.I.)**

L'ordinanza Ministeriale del 16/05/2020 prevede che, per gli alunni ammessi alla classe successiva con valutazioni inferiori a 6 decimi, **i docenti predispongano un piano di apprendimento individualizzato** in cui sono indicati, per ogni disciplina, gli obiettivi di apprendimento da conseguire, oltre a specifiche indicazioni per il miglioramento dei livelli di apprendimento.

Il piano deve essere allegato al documento di valutazione finale e al verbale dello scrutinio.

[Il modello di P.A.I è disponibile sul sito in staff docenti.](#)

Si allegano alla circolare le modalità di compilazione.

**LA DIRIGENTE**

Mariagrazia Braglia

[Firma autografa sostituita a mezzo stampa ai sensi dell'art. 3 comma 2 del Dlgs n. 39/1993]

## CARICAMENTO PIANI APPRENDIMENTO INDIVIDUALIZZATO STUDENTI INSUFFICIENTI

1. Per ogni studente che risulta insufficiente nella propria materia, preparare la scheda “Piano di Apprendimento Individualizzato” che si trova sul sito internet dell’istituto nella sezione “staff”->”docenti” ([link](#))

Ogni file preparato dovrà essere salvato nel seguente modo:

**< MATERIA>\_<CLASSE STUDENTE>\_<STUDENTE>.docx**

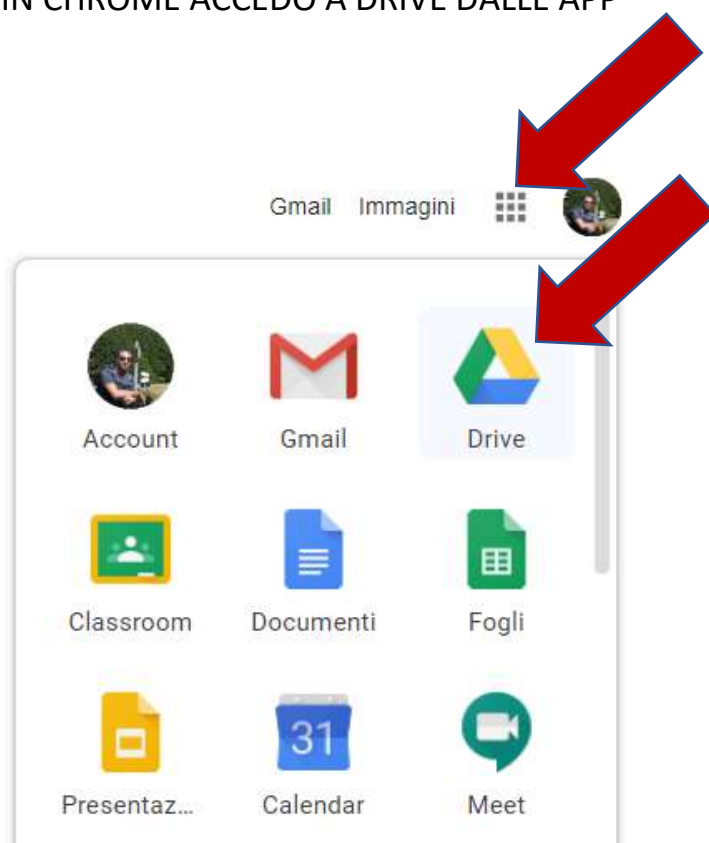
per esempio:

Italiano\_1A\_Bianchi Lucia.docx

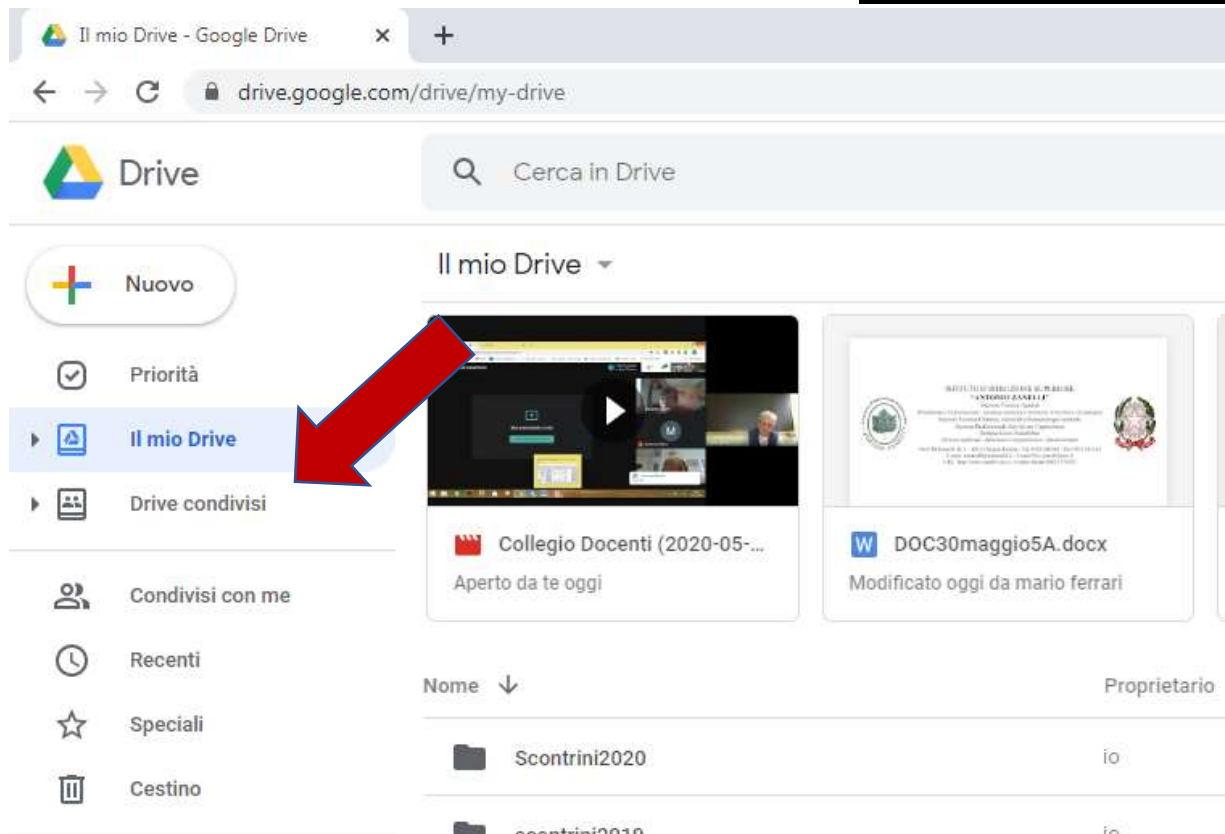
farà riferimento all’insufficienza dell’alunna Bianchi Lucia della classe 1A nella materia Italiano

**Una volta preparati i files procedere al caricamento su Google Drive seguendo le indicazioni**

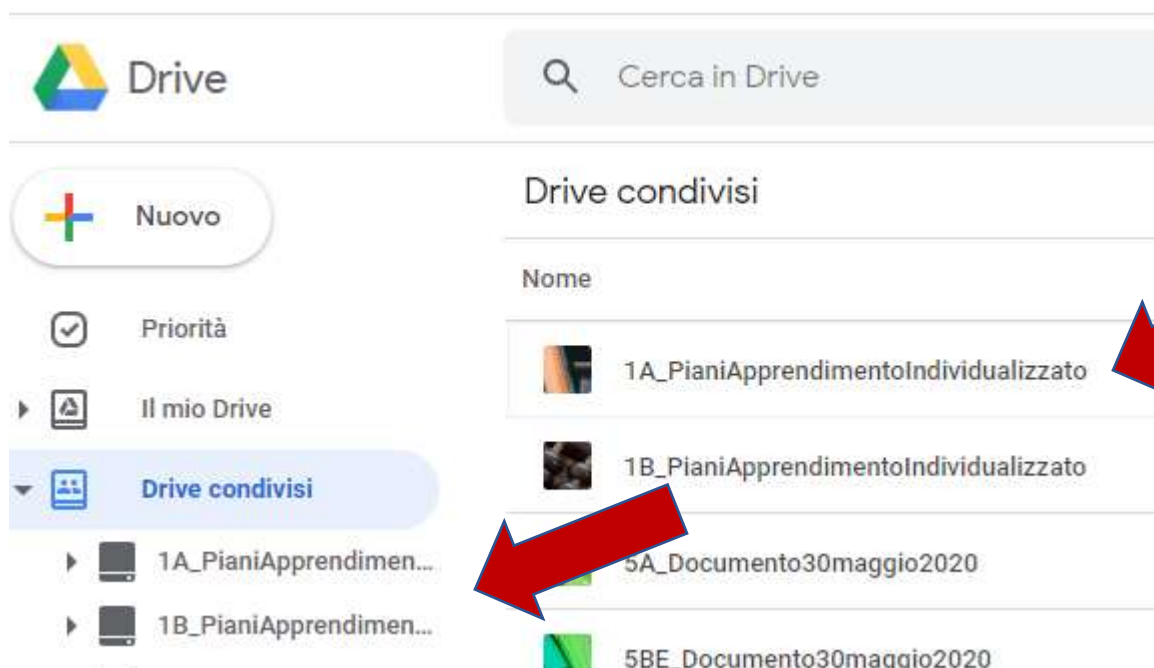
IN CHROME ACCEDO A DRIVE DALLE APP



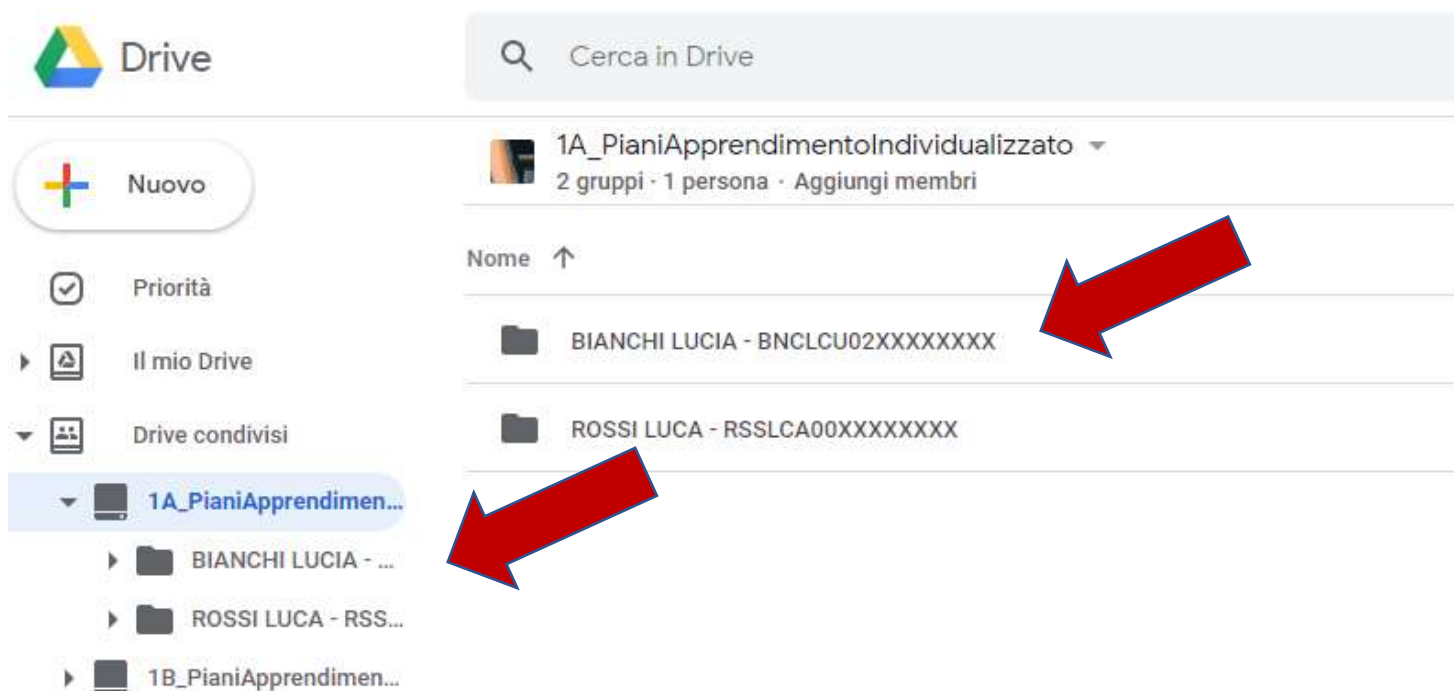
# ALL'INTERNO DI DRIVE SELEZIONIAMO DRIVE CONDIVISI



TRA I DRIVE CONDIVISI TROVERAI UN DRIVE PER OGNI CLASSE



## ALL'INTERNO DI OGNI DRIVE DI CLASSE SONO PRESENTI LE SINGOLE CARTELLE DEGLI STUDENTI



## CARICARE ALL'INTERNO DELLA CARTELLA STUDENTE CORRISPONDENTE LA SCHEDA P.A.I. PREPARATA IN PRECEDENZA

